

1-1-

Food and Agriculture Organization of the United Nations



AFRICAN COMMISSION ON AGRICULTURAL STATISTICS

28TH SESSION

4–8 December 2023 Johannesburg (South Africa) AFCAS 28 LEVERAGING DATA & STATISTICS FOR AGRIFOOD SYSTEMS TRANSFORMATION IN AFRICA

AGENDA ITEM 9:

IMPROVING FOOD AND AGRICULTURE DATA DISSEMINATION



DATA DISSEMINATION PROGRAM OF THE ANNUAL AGRICULTURAL SURVEY (EAA) OF SENEGAL.

Presenter:

Sylvie Da Sylva (DAPSA-MAERSA, Head of the Agricultural Statistics, Documentation and Information Division)





I. CONTEXT

- II. EAA DISSEMINATION PROGRAM: Improvements and achievements
- III. DATA ACCESSIBILITY: Resources and dissemination tools
 - DAPSA website
 - The Senegal Open Data Portal: interactive portal for the dissemination of multidimensional statistical tables
 - ANADS: micro-data dissemination platform
 - Social media
 - Regional Agricultural Information System
- IV. LESSONS AND DIRECTIONS FOR THE FUTURE





The STRATEGIC PLAN FOR THE DEVELOPMENT OF AGRICULTURAL AND RURAL STATISTICS OF SENEGAL 2015-2019 identified as a strategic objective the promotion of dissemination and improvement of user access to statistical data.

At the time, access to agricultural information constituted a major challenge and was marked by

- Delay in the dissemination of statistical products
- Access to the general public limited or non-existent
- Non-communication of metadata
- Lack of release calendar for statistical publications
- Lack of data exchange and sharing system

Since then, DAPSA has embarked on a program to improve and modernize its dissemination program.

EAA DISSEMINATION PROGRAMME Improvements and achievements



Since 2018, with the support of the AGRISurvey program, DAPSA invested in strengthening and modernizing the dissemination program of the Annual Agricultural Survey (EAA) with the **overall objective of improving data accessibility** through:

- ✓ The promotion of **"Open data" standards** for the dissemination of aggregated data and thematic indicators
- Documentation and dissemination of anonymized microdata files.
- \checkmark The creation of a synthetic page on the DAPSA website to redirect users to available resources

The driving force: Ensuring that information is made available to users to enable research, monitoring and evaluation of national programs, to facilitate fact-based decision-making...

N.B. A component of the 50x2030 project (which is a continuation of AGRISurvey) concerns access and use of data.

-> Consolidation of acquired knowledge.

EAA DISSEMINATION PROGRAMME Improvements and achievements





- ✓ Wide range of resources published to meet varying user needs.
- Many formats available: final report, Excel tables, thematic tables in Open Data format, microdata, etc.
- Provision of rich and complete documentation for a better understanding and handling of these statistical products by users.

f y 0 8 à

= A ctualitás ráce

dil

(EAA) 2019-2020

The **DAPSA website** was improved to enhance accessibility to EAA statistical resources.

http://www.dapsa.gouv.sn/

-Reports and policy briefs from the DAPSA website. -Release calendar posted online

Statistiques agricoles

La DAPSA et la statistique publique au service de la prise de décision éclairée.

Dans une société où la quantité d'informations augmente de façon explosive, le libre accès à des données fiables et intégrales est crucial. En tant qu'organe du Système Statistique National du Sénégal, la DAPSA s'emploie à collecter, analyser, interpréter et diffuser des statistiques sur le secteur agricoles, soutenant ainsi le débat public, l'élaboration de politiques et à la prise de décisions.



Statistiques et Publications

AFCAS 28

Chaque année, la DAPSA publie une panoplie de ressources statistiques sur le secteur agricole. Il s'agit entre autres :

- Du rapport final de l'enquête agricole annuelle (EAA) ;
- · Des tableaux statistiques portant sur plusieurs indicateurs
- Les micro-données anonymisées de l'EAA ;
- Des rapports d'études thématiques dont la périodicité peut varie



Calendrier de diffusion statistique de la DAPSA, MAER-Sénégal

Date	Publication	Plateforme
Mars 2022	EAA 2020-21 - Publication des tableaux thématiques	Plateforme Open Data
Mars 2022	Publication des résultats définitifs de production de la campagne 2021-2022	Site Web DAPSA
Juin 2022	EAA 2020/21 - Publication des microdonnées (fichiers sous licence) dans la plateforme ANADS	Plateforme ANADS
Juin 2022	EAA 2021-2022 – Rapport Phase1 de l'enquête et tableaux du plan de tabulation	Site web DAPSA
	Publication des résultats définitifs de l'EAA 2021-	Site web DAPSA

The Senegal Open Data Portal: interactive platform for the dissemination of

multidimensional statistical tables

UEIL		ANSD Anys Presente de Le PORTAIL DE DONNERS					FRS'ENREGISTRER SE CONN	
	JEUX DE DONNÉES	S TABLEA		CARTES (ODD	PNRD	ANNUAIRE	
Expl	orateur de d	onnées	Ve	ous ne pouvez	pas trou	ver ce que	vous cherchez ? S	Suggérer une source de données
Filtre : T	Tous > Sujet: EAA							
Tr	hèmes S	ources	Régions	Rech	nerche			
Туре	to filter							
Nom : C	EMLRFA							Date : Dernier mois 202
C	Caractéristiques so	ciodémograph	iques des membres	des ménages	s agricol	es		~ ^
C	Caractéristiques de	s parcelles ex	ploitées par les mér	nages				~
C	Caractéristiques de	s ménages ag	ricoles selon la régi	on				~
C	Caractéristiques de	s ménages ag	ricoles selon le sex	e du chef				~
E	Caractéristiques so	ciodémograph	iques des chefs des	s ménages ag	ricoles			~
E Effets des pratiques des ménages agricoles sur l'environnement					~			
ſ			ceuvre agricole selo					~
MC	Méthodes de produ							

À propos du portail de données

Conditions d'utilisation



PONSORED BY LE AFRICAN EVELOPMENT ANK

AFCAS 28







Tableau sur les « caractéristiques des ménages agricoles selon la région ». Enquête Agricole Annuelle (DAPSA, Sénégal) Métadonnées – Plateforme Open Data du SSN du Sénégal.

Date : décembre 2022.

Producteur : Direction de l'Analyse, de la Prévision et des Statistiques Agricoles (DAPSA), Ministère de l'agriculture et de l'équipement rural, Sénégal.

Objet : Métadonnées relatives au tableau thématique « Caractéristiques des ménages agricoles selon la région » généré à partir des micro-données collectées par l'enquête annuelle agricole (EAA).

Lien : https://senegal.opendataforafrica.org/.

SECTION 1 - CONTACTS
SECTION 2 - MAINTENANCE DES METADONNEES
SECTION 3 - PRINCIPALES CARACTERISTIQUES DE LA RESSOURCE
SECTION 4 - CADRE FORMEL
SECTION 5 - ACCESSIBILITE
SECTION 6 - DOCUMENTATION DE REFERENCE
SECTION 7 - REVISION DES DONNEES
SECTION 8 - SOURCE DES DONNEES
SECTION 9 - TRAITEMENT DES DONNEES
SECTION 10 - RELATION UTILISATEURS
SECTION 11 - CADRE OPERATIONNEL

The Senegal Open Data Portal:

interactive platform for the dissemination

of multidimensional statistical tables

Comprehensive metadata accompanies thematic tables for greater transparency.





 Region
 Region
 A
 A
 A
 A
 A
 A
 A
 A
 A
 A
 A
 A
 A
 A
 A
 A
 A
 A
 A
 A
 A
 A
 A
 A
 A
 A
 A
 A
 A
 A
 A
 A
 A
 A
 A
 A
 A
 A
 A
 A
 A
 A
 A
 A
 A
 A
 A
 A
 A
 A
 A
 A
 A
 A
 A
 A
 A
 A
 A
 A
 A
 A
 A
 A
 A
 A
 A
 A
 A
 A
 A
 A
 A
 A
 A
 A
 A
 A
 A
 A
 A
 A
 A
 A
 A
 A
 A
 A
 A
 A
 A
 A
 A
 A
 A
 A
 A
 A
 A
 A
 A
 A
 A
 A
 A
 A
 A
 A
 A
 A
 A
 A
 A
 A
 A
 A
 A
 A
 A
 A
 A
 A
 A
 A
 A
 A
 A
 A
 A
 A
 A
 A
 A
 A
 A
 A
 A
 A
 A
 A
 A
 A
 A
 A
 A
 A
 A
 A
 A
 A
 A
 A
 A
 A
 A
 A
 A
 A
 A
 A
 A
 A
 A
 A
 A
 A
 A
 A
 A
 A
 A
 A
 A
 A
 A
 A
 A
 A
 A
 A
 A
 A
 A
 A
 A
 A
 A
 A
 A
 A
 A
 A
 A
 A
 A
 A
 A
 A
 A
 A
 A
 A
 A
 A
 A
 A
 A
 A
 A
 A
 A
 A
 A
 A
 A
 A
 A
 A
 A
 A
 A
 A
 A
 A
 A
 A
 A
 A
 A
 A
 A
 A
 A
 A
 A
 A
 A
 A
 A
 A
 A
 A
 A
 A
 A
 A
 A
 A
 A
 A
 A
 A
 A
 A
 A
 A
 A
 A
 A
 A
 A
 A
 A
 A
 A
 A
 A
 A
 A
 A
 A
 A
 A
 A
 A
 A
 A
 A
 A
 A
 A
 A
 A
 A
 A
 A
 A
 A
 A
 A
 A
 A
 A
 A
 A
 A
 A
 A
 A
 A
 A
 A
 A
 A
 A
 A
 A
 A
 A
 A
 A
 A
 A
 A
 A
 A
 A
 A
 A
 A
 A
 A
 A
 A
 A
 A
 A
 A
 A
 A
 A
 A
 A
 A
 A
 A
 1 回 亩 Superficie Indicateu Units 2017 2018 2019 2020 2021 3.25 6.46 4.64 4.62 5.00 Parcelles empruntées (%) Parcelles empruntées gérée % 3.18 5.20 4.13 4.49 4.77 SENEGAL par les hommes (%) DAKAR Parcelles en propriété sans % 84.22 88.42 88.88 88.38 96.87 0 DIOURBEI document (%) □ FATICK Parcelles en propriété sans document gérées par les % 83.73 89.63 89.17 88.21 96.98 □ KAFFRIN hommes (%) C KAOLACK Parcelles louées ou en ☐ KEDOUGOI % 0.91 0.66 0.87 1.27 1.34 lin BB métayage (%) C KOLDA LOUGA Parcelles louées ou en % 1.06 0.64 1.00 1.34 1.46 métayage gérées par les MATAM hommes (%) □ SAINT-LOUIS Parcelles occupée ☐ SEDHIOU % 5.38 1.17 1.02 1.27 0.00 gratuitement (%) TAMBACOUND Parcelles occupées THIES gratuitement gérées pa % 5.29 1.33 0.71 1.41 0.00 □ ZIGUINCHOP hommes (%) 🚫 ¥#. Parcelles sous GDT (gestion % 14.44 16.92 20.72 15.85 18.57 durable des terres) (%) 88000 Parcelles sur lesquelles la matière organique est utilis 0 % 23.07 29.36 32.59 40.39 40.71 Superficie 4 avant ou pendant le semis 30 > Indicateur Parcelles avec applicatio

The Senegal Open Data Portal:

interactive platform for the dissemination of multidimensional statistical tables

Visuals to facilitate rapid analysis Interactive tables allowing the selection of data and their quick and easy download in the desired formats.



DAPSA has integrated the ANADS platform which promotes access to and use of survey microdata for analysis and research



AFCAS 28



 Direct access		
Scientific Use Files	127	
Public Use Files	6	
Data available from external repository	21	
Data not available	44	

Objective of the platform:

Centralize all statistical surveys carried out in Senegal to:

- Help users locate the data they are interested in more quickly;
- Create transparency and increase the credibility of data.

Senegal National Data Archive (ANADS)

EAA micro-datasets are distributed as Licensed files (SUF)

Demande d'accès à des données sous license

Les champs marqués d'une * sont obligatoires.

L'information saisie dans ce formulaire sera considérée comme confidentielle et ne sera utilisée qu'à des fins internes.

Prénom	james
Nom	thomas
Organisation	
Email	lok154@hotmail.com



Archivage national des données du Sénégal Promouvoir l'accès et l'utilisation des microdonnées pour l'analyse et la recherche

Accueil Catalogue de données Nos activités Citations Politique d'accès Partenaires Contact

AFCAS 28

Accueil / Catalogue de données central / DAP / SEN-DAPSA-EAA-2021-2022-V1



```
CRÉÉ LE
Enquête Agricole Annuelle (2021-2022)
                                                                                        Mar 24, 2023
Senegal, 2021 - 2022 🛃 OBTENIR LES MICRODONNÉES
                                                                                        DERNIÈRE
                                                                                        MODIFICATION
              SEN-DAPSA-EAA-2021-2022-V1
                                                                                        Apr 06, 2023
ID de
référence
                                                                                        CONSULTATIONS
                                                                                        76997
Producteur(s)
              Direction de l'Analyse, de la Prévision et des Statistiques agricoles
                                                                                        TÉLÉCHARGEMENTS
              DAPSA Agriculture
Collections
                                                                                        839
              Documentation au format PDF DDI/XML JSON
Métadonnées
```

DESCRIPTION DE L'ÉTUDE	DESCRIPTION DES DONNÉES TÉLÉCHARGEMENTS
Identification Version	Identification
Périmètre	ID DE L'ENQUÊTE
Couverture	SEN-DAPSA-EAA-2021-2022-V1
Producteurs et sponsors	TITRE Enquête Aaricole Annuelle (2021-2022)

AFRICAN COMMISSION ON AGRICULTURAL STATISTICS (AFCAS 28) | 4 – 8 December 2023 (Pretoria, South Africa)

voir toutes les demandes



DATA ACCESSIBILITY State of play of the resources released



Micro-data:

- EAA 2017 accessible on ANADS
- EAA 2018 accessible on ANADS
- EAA 2019 accessible on ANADS
- EAA 2020 accessible on ANADS
- EAA 2021 accessible on ANADS
- EAA 2022 under preparation

Aggregated data:

- EAA 2017 accessible on Open Data portal
- EAA 2018 accessible on Open Data portal
- EAA 2019 accessible on Open Data portal
- EAA 2020 accessible on Open Data portal
- EAA 2021 accessible on Open Data portal
- EAA 2022 under preparation



Archivage national des données du Sénégal

Promouvoir l'accès et l'utilisation des microdonnées pour l'analyse et la recherche

http://anads.ansd.sn/index.php/home

https://senegal.opendataforafrica.org/

DATA ACCESSIBILITY Social media

Communication to the general public via **social media**: Visibility and promotion of EAA resources made available

Examples:

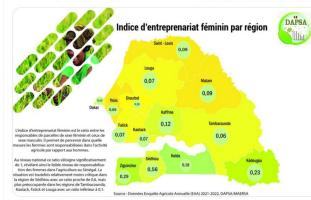
https://web.facebook.com/dapsa.survey/?ref=bookmarks https://twitter.com/DAPSA_MAERSA/status/1625958121830055946/photo/1

X

6

← Poster

parcelles de sexe féminin et ceux de sexe masculin. Il permet de percevoir dans quelle mesure les femmes sont responsabilisées dans l'activité agricole par rapport aux hommes. #senegal #maersa #dapsa



DAPSA 18 octobre · 🔇

La Dapsa effectue dans tous les départements une mission de supervision de la première phase de collecte des données de l'enquête agricole 2023 2024 avec ses différents partenaires, dont les consultants nationaux FAO. Cette mission a permis de faire une situation des données déjà collectées par l'équipe de la Dapsa. À cet effet, des entretiens ont été tenus avec un sous-échantillon de ménages pour comparer les informations recueillies et celles collectées par les enquêteurs.... En voir plus

...

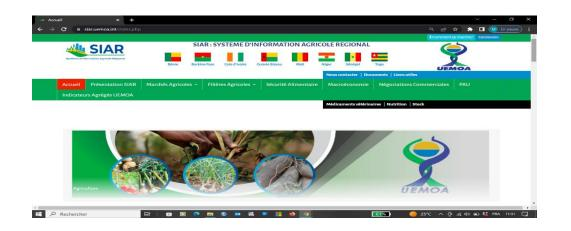
AFCAS 28

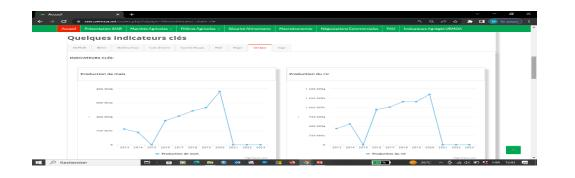


ct avec DAPSA sur Facebook

DATA ACCESSIBILITY Regional Agricultural Information System







DAPSA chairs the national committee responsible for managing and supplying the system.

The **Regional Agricultural Information System** includes a database with seven subsystems dedicated to different aspects of agriculture.

The objective of the system is to store, organize and provide open access to data on the agricultural sector and food security.

https://siar.uemoa.int/

DATA ACCESSIBILITY Lessons and directions for the future

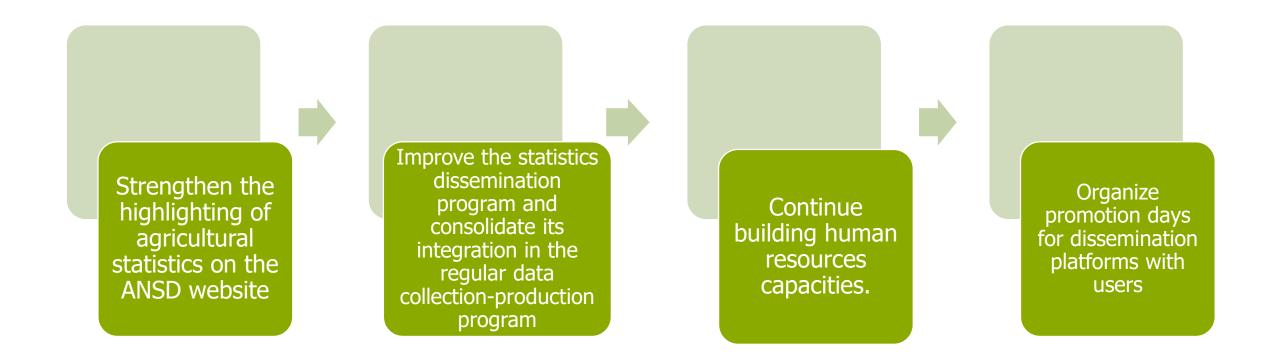
AFCAS 28

Additional achievements and lessons

Collaboration	Dissemination timeline	Data use	Data quality
 DAPSA-ANSD collaboration strengthened 	 Reduction in the release timeline of statistical resources (6 months after data collection) 	 Increased use of statistical data 	 Improved data quality through feedback from users

DATA ACCESSIBILITY Lessons and directions for the future

Challenges to overcome



AFCAS 28

Thank you for your attention!

For further information, kindly visit: <u>https://50x2030.org</u>

AFCAS 28 LEVERAGING DATA & STATISTICS FOR AGRIFOOD SYSTEMS TRANSFORMATION IN AFRICA