



منظمة الأغذية
والزراعة
للأمم المتحدة

联合国
粮食及
农业组织

Food
and
Agriculture
Organization
of
the
United
Nations

Organisation
des
Nations
Unies
pour
l'alimentation
et
l'agriculture

Продовольственная и
сельскохозяйственная
организация
Объединенных
Наций

Organización
de las
Naciones
Unidas
para la
Agricultura
y la
Alimentación

CONFERENCIA

35.º período (extraordinario) de sesiones

Roma, 18-22 de noviembre de 2008

Estado de las cuotas a 17 de noviembre de 2008

Para minimizar los efectos de los métodos de trabajo de la FAO en el medio ambiente y contribuir a la neutralidad respecto del clima, se ha publicado un número limitado de ejemplares de este documento. Se ruega a los delegados y observadores que lleven a las reuniones sus copias y que no soliciten otras. La mayor parte de los documentos de reunión de la FAO está disponible en Internet, en el sitio www.fao.org

Apéndice A

Resumen del estado de las contribuciones al Programa Ordinario^{a b}

		2008	2007 (a efectos de comparación)
1.	Cantidades pendientes al 1º de enero		
	Cuotas corrientes ^c	USD 222 749 000,00 EUR 185 677 500,00	USD 179 481 000,00 EUR 176 780 500,00
	Cuotas atrasadas ^d	USD 60 875 717,64 EUR 32 842 389,43	USD 67 746 245,15 EUR 23 520 332,64
	Total	USD 283 624 717,64 EUR 218 519 889,43	USD 247 227 245,15 EUR 200 300 832,64
2.	Sumas recaudadas desde el 1º de enero hasta el 17 de noviembre		
	Cuotas corrientes	USD 156 970 159,34 EUR 134 559 360,94	USD 135 852 300,66 EUR 132 166 163,90
	Cuotas atrasadas	USD 12 060 119,52 EUR 5 057 447,24	USD 21 755 286,67 EUR 5 541 830,93
	Total	USD 169 030 278,86 EUR 139 616 808,18	USD 157 607 587,33 EUR 137 707 994,83
3.	Sumas pendientes al 17 de noviembre		
	Cuotas corrientes	USD 65 778 840,66 EUR 51 118 139,06	USD 43 628 699,34 EUR 44 614 336,10
	Cuotas atrasadas	USD 48 815 598,12 EUR 27 784 942,19	USD 45 990 958,48 EUR 17 978 501,71
	Total	USD 114 594 438,78 EUR 78 903 081,25	USD 89 619 657,82 EUR 62 592 837,81
	Plazos pagaderos en los próximos años	USD 4 051 533,13 EUR 9 592,33	USD 5 118 263,71 EUR 5 610,48
	Total de cuotas pendientes	USD 118 645 971,91 EUR 78 912 673,58	USD 94 737 921,53 EUR 62 598 448,29

^a En el Apéndice B figuran los detalles completos de las cantidades recaudadas durante 2008.

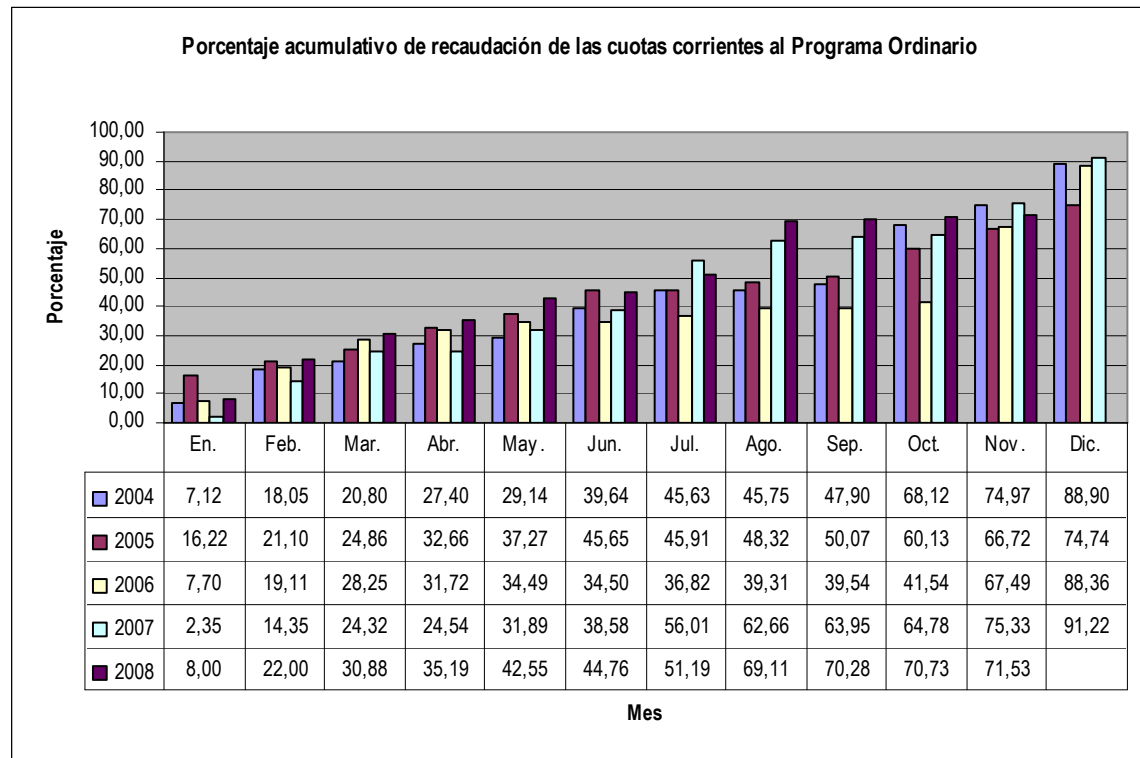
^b Las cuotas atrasadas incluyen las cantidades pagaderas con arreglo a los planes de pago a plazos autorizados por la Conferencia.

^c De las cuales 5 800 000 USD corresponden al Fondo de Nivelación de Impuestos para 2008 y 2 950 000 para 2007.

^d Las cuotas atrasadas a 1.º de enero se componen del saldo del ejercicio anterior arrastrado, más los plazos de cuotas atrasadas pagaderas al 1.º de enero, menos los nuevos planes de pagos a plazos aprobados por la Conferencia y las cuotas de los nuevos Miembros, cuando proceda.

Cuotas corrientes

4. En el cuadro estadístico siguiente se muestra el porcentaje acumulativo de las cuotas corrientes recibidas durante los últimos cinco años.



Las cifras representan la suma de todas las cantidades recibidas, en USD y en EUR. Todas las cifras corresponden a mensualidades completas.

5. A 17 de noviembre de 2008, el estado de las cuotas de los Estados Miembros, en comparación con la misma fecha de los cuatro años anteriores, era el siguiente:

Número de Estados Miembros

	2008 USD	2008 EUR	2007 US\$	2007 €uro	2006 US\$	2006 €uro	2005 US\$	2005 €uro	2004 US\$	2004 €uro
Pagadas íntegramente	137	126	135	123	120	99	115	104	109	87
Pagadas en parte	8	8	8	14	13	23	13	15	18	16
Ningún pago	<u>46</u>	<u>57</u>	<u>45</u>	<u>51</u>	<u>55</u>	<u>66</u>	<u>59</u>	<u>68</u>	<u>60</u>	<u>84</u>
Total	<u>191</u>	<u>191</u>	<u>188</u>	<u>188</u>	<u>188</u>	<u>188</u>	<u>187</u>	<u>187</u>	<u>187</u>	<u>187</u>

Cuotas atrasadas

6. La situación de los Estados Miembros con atrasos en las cuotas a 17 de noviembre de 2008 era la siguiente:

Número de Estados Miembros

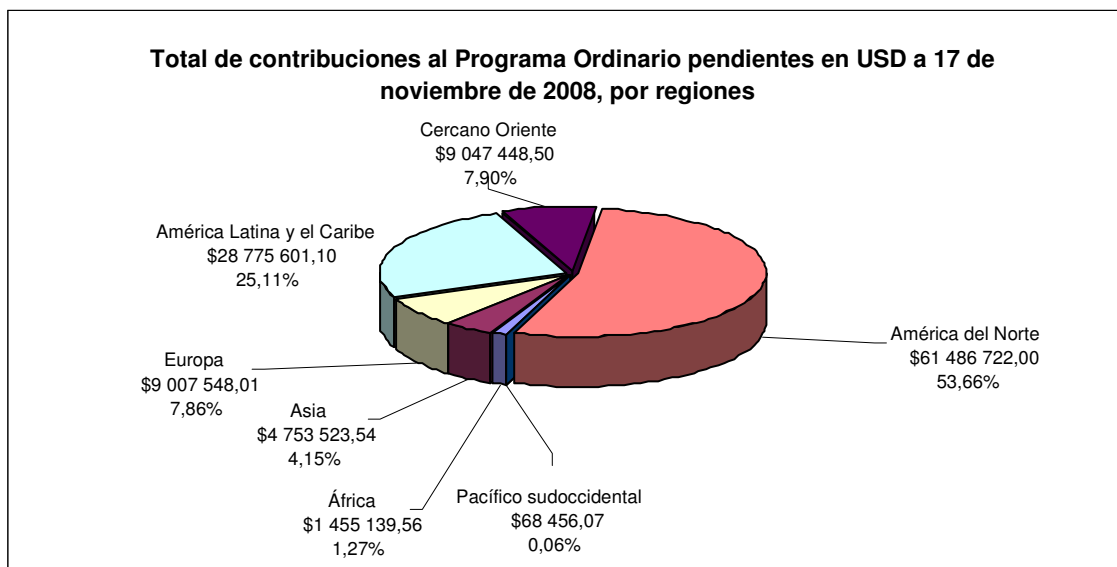
Con atrasos al 1° de enero de 2008	74	
Atrasos abonados íntegramente (<i>Apéndice D</i>)		24
Atrasos abonados íntegramente (<i>Apéndice E</i>)		24
Ningún pago (<i>Apéndice F</i>)		26
Con atrasos a 17 de noviembre de 2008 (<i>Apéndice C</i>)	50	

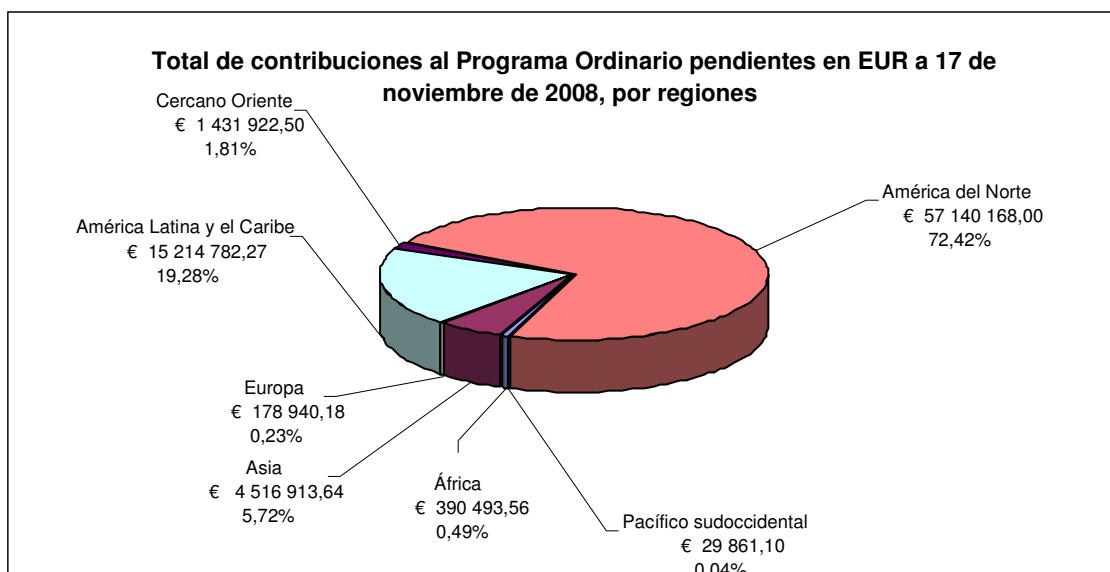
7. Información adicional relativa a los atrasos pendientes a 17 de noviembre de 2008

- Los atrasos totales a 17 de noviembre ascendían a 48 815 598,12 USD y 27 784 942,19 EUR (*Apéndice B/Apéndice C*), lo que equivale al 17,23 % de las cuotas corrientes.
- Había cinco Estados Miembros con atrasos superiores a 1 millón de dólares EE.UU. (*Apéndice C*).
- Los atrasos superiores a 1 millón de dólares EE.UU. representaban el 91,44 % de los atrasos totales pendientes.
- Había 22 Estados Miembros con atrasos de cantidades tales que ponían en peligro su derecho de voto de conformidad con el párrafo 4 del artículo III de la Constitución (*Apéndice G*).

Total de las cuotas pendientes

8. Los siguientes gráficos muestran la distribución geográfica de todas las contribuciones al Programa Ordinario pendientes en USD y en EUR a 17 de noviembre de 2008.





Apéndice B

Contribuciones al Programa Ordinario

Situación a: 17 de noviembre de 2008

Estados Miembros	Entradas: ¹		Contribuciones pendientes				Total de las cuotas pendientes	
	Importes recibidos en el año hasta la fecha ³		Relativas a las cuotas de 2008		Atrasos de 2007 y cuotas anteriores ²			
	USD	EUR	USD	EUR	USD	EUR	USD	EUR
Afganistán	2 169,49	1 856,77	-	-	-	-	-	-
Albania	13 016,94	11 140,65	-	-	-	-	-	-
Alemania	18 698 834,31	16 003 543,73	-	-	-	-	-	-
Andorra	19 562,56	17 063,96	-	-	-	-	-	-
Angola	6 508,47	5 570,33	-	-	-	-	-	-
Antigua y Barbuda	10 000,00	-	4 338,98	3 713,55	318 424,79	17 619,94	322 763,77	21 333,49
Arabia Saudita	959 401,45	1 438 519,40	672 055,03	-	-	-	672 055,03	-
Argelia	186 576,14	159 682,65	-	-	-	-	-	-
Argentina	1 721 177,00	1 723 610,00	-	-	22 220 548,82	4 635 691,59	22 220 548,82	4 635 691,59
Armenia	79 338,98	3 713,55	-	-	-	-	-	-
Australia	3 896 404,04	3 334 767,90	-	-	-	-	-	-
Austria	1 933 015,59	1 654 386,53	-	-	-	-	-	-
Azerbaiyán	136 529,70	8 839,03	-	444,85	-	-	-	444,85
Bahamas	34 711,84	29 708,40	-	-	-	-	-	-
Bahrein	71 593,17	61 273,58	-	-	-	-	-	-
Bangladesh	21 694,90	18 567,75	-	-	-	-	-	-
Barbados	19 525,41	16 710,98	-	-	-	-	-	-
Belarús	43 389,80	37 135,50	-	-	-	-	-	-
Bélgica	2 403 794,92	2 057 306,70	-	-	-	-	-	-
Belice	2 169,49	1 856,77	-	-	-	-	-	-
Benin	2 169,49	817,39	-	1 789,22	-	-	-	1 789,22
Bhután	2 169,49	1 856,77	-	-	-	-	-	-
Bolivia	11 140,65	13 016,94	13 016,94	11 140,65	42 619,35	1 060,96	55 636,29	12 201,61
Bosnia y Herzegovina	13 016,94	11 140,65	-	-	-	-	-	-
Botswana	30 372,86	25 994,85	-	-	-	-	-	-
Brasil	1 909 151,20	1 633 962,00	-	-	-	-	-	-
Bulgaria	-	-	43 389,80	37 135,50	-	-	43 389,80	37 135,50
Burkina Faso	4 338,98	3 713,55	-	-	-	-	-	-
Burundi	32 425,60	4 198,35	-	-	-	-	-	-
Cabo Verde	-	-	2 169,49	1 856,77	1 765,31	1 767,81	3 934,80	3 624,58
Camboya	2 169,49	1 856,77	-	-	-	-	-	-
Camerún	19 525,41	16 710,98	-	-	-	-	-	-
Canadá	6 491 114,08	5 555 470,80	-	-	-	-	-	-
Chad	2 169,49	1 856,77	-	-	-	-	-	-
Chile	757 364,50	244 697,53	-	300 797,55	-	561 421,55	-	862 219,10
China	5 814 233,20	4 976 157,00	-	-	-	-	-	-
Chipre	95 457,56	81 698,10	-	-	-	-	-	-
Colombia	229 965,94	196 818,15	-	-	-	-	-	-
Comoras	-	-	2 169,49	1 856,77	274 862,14	7 024,74	277 031,63	8 881,51
Congo	2 169,49	1 856,77	-	-	-	-	-	-

Estados Miembros	Entradas: ¹		Contribuciones pendientes				Total de las cuotas pendientes	
	Importes recibidos en el año hasta la fecha ³		Relativas a las cuotas de 2008		Atrasos de 2007 y cuotas anteriores ²			
	USD	EUR	USD	EUR	USD	EUR	USD	EUR
Corea, República de	-	-	4 738 166,16	4 055 196,60	-	65 148,50	4 738 166,16	4 120 345,10
Costa Rica	18 430,11	-	69 423,68	59 416,80	92 611,06	179 735,02	162 034,74	239 151,82
Côte d'Ivoire	-	-	19 525,41	16 710,98	-	27 967,24	19 525,41	44 678,22
Croacia	108 474,50	92 838,75	-	-	-	-	-	-
Cuba	-	109 732,53	117 152,46	100 265,85	155 347,28	81 869,15	272 499,74	182 135,00
Dinamarca	1 611 931,07	1 379 583,83	-	-	-	-	-	-
Djibouti	-	30,00	2 169,49	1 826,77	-	-	2 169,49	1 826,77
Dominica	2 169,49	-	-	1 856,77	-	1 767,81	-	3 624,58
Ecuador	45 559,29	34 564,06	-	4 428,22	-	-	-	4 428,22
Egipto	193 084,61	165 252,98	-	-	-	-	-	-
El Salvador	43 389,80	37 135,50	-	-	-	-	-	-
Emiratos Árabes Unidos	659 524,96	564 459,60	-	-	-	-	-	-
Eritrea	-	-	2 169,49	1 856,77	-	-	2 169,49	1 856,77
Eslovaquia	136 677,87	116 976,83	-	-	-	-	-	-
Eslovenia	210 440,53	180 107,18	-	-	-	-	-	-
España	6 471 588,67	5 538 759,83	-	-	-	-	-	-
Estados Unidos de América	9 418 749,00	-	53 528 780,00	40 849 050,00	7 957 942,00	16 291 118,00	61 486 722,00	57 140 168,00
Estonia	34 711,84	29 708,40	-	-	-	-	-	-
Etiopía	6 508,47	5 570,33	-	-	-	-	-	-
Federación de Rusia	2 616 404,94	2 239 270,65	-	-	-	-	-	-
Fiji	6 508,47	5 570,33	-	-	-	-	-	-
Filipinas	169 220,22	436 108,72	-	144 828,45	-	112 736,18	-	257 564,63
Finlandia	1 230 100,83	1 052 791,43	-	-	-	-	-	-
Francia	13 737 210,68	11 757 099,30	-	-	-	-	-	-
Gabón	17 355,92	14 854,20	-	-	-	-	-	-
Gambia	73 319,51	8 881,51	-	-	-	-	-	-
Georgia	26 508,47	5 570,33	-	-	-	-	-	-
Ghana	7 061,24	7 071,22	1 616,72	355,88	-	-	1 616,72	355,88
Granada	2 169,49	1 856,77	-	-	-	-	-	-
Grecia	1 299 524,51	1 112 208,23	-	-	-	-	-	-
Guatemala	17 117,46	65 680,07	60 054,24	59 416,80	-	4 273,06	60 054,24	63 689,86
Guinea	-	-	2 169,49	1 856,77	-	10 455,97	2 169,49	12 312,74
Guinea Ecuatorial	1 436,17	2 405,59	2 902,81	1 307,96	-	-	2 902,81	1 307,96
Guinea-Bissau	-	-	2 169,49	1 856,77	102 572,76	7 024,74	104 742,25	8 881,51
Guyana	2 169,49	-	-	1 856,77	-	-	-	1 856,77
Haití	-	-	4 338,98	3 713,55	-	5 303,42	4 338,98	9 016,97
Honduras	10 847,45	9 283,88	-	-	-	-	-	-
Hungría	-	407 000,00	531 525,05	47 909,88	-	-	531 525,05	47 909,88
India	980 609,48	839 262,30	-	-	-	-	-	-
Indonesia	351 457,38	300 797,55	-	-	-	-	-	-

Estados Miembros	Entradas: ¹		Contribuciones pendientes				Total de las cuotas pendientes	
	Importes recibidos en el año hasta la fecha ³		Relativas a las cuotas de 2008		Atrasos de 2007 y cuotas anteriores ²			
	USD	EUR	USD	EUR	USD	EUR	USD	EUR
Irán, República Islámica de	-	-	392 677,69	336 076,28	283 117,03	282 848,60	675 794,72	618 924,88
Iraq	28 244,96	28 284,88	32 542,35	27 851,63	5 476 130,33	476 821,78	5 508 672,68	504 673,41
Irlanda	969 762,03	829 978,43	-	-	-	-	-	-
Islandia	80 271,13	-	-	68 700,68	-	-	-	68 700,68
Islas Cook	-	-	2 169,49	1 856,77	-	-	2 169,49	1 856,77
Islas Marshall	2 169,49	3 662,92	-	-	-	-	-	-
Islas Salomón	5 700,11	5 392,39	-	-	35 755,71	3 489,12	35 755,71	3 489,12
Israel	913 355,29	781 702,28	-	-	-	-	-	-
Italia	11 073 076,96	9 476 979,60	-	-	-	-	-	-
Jamahiriya Árabe Libia	-	-	134 508,38	115 120,05	109 961,11	-	244 469,49	115 120,05
Jamaica	21 694,90	18 567,75	-	-	-	-	-	-
Japón	36 243 499,94	31 019 283,15	-	-	-	-	-	-
Jordania	26 033,88	36 815,65	-	22 281,30	-	-	-	22 281,30
Kazajstán	280 375,73	53 846,48	-	-	-	-	-	-
Kenya	21 694,90	18 567,75	-	-	-	-	-	-
Kirguistán	-	-	2 169,49	1 856,77	870 801,26	7 024,74	872 970,75	8 881,51
Kiribati	2 169,49	1 856,77	-	-	3 530,62	-	3 530,62	-
Kuwait	397 016,67	339 789,83	-	-	-	-	-	-
la ex República Yugoslava de Macedonia	10 847,45	9 283,88	-	-	-	-	-	-
Lesotho	2 169,49	1 856,77	-	-	-	-	-	-
Letonia	39 050,82	33 421,95	-	-	-	-	-	-
Líbano	-	-	73 762,66	63 130,35	44 132,75	44 195,13	117 895,41	107 325,48
Liberia	16 268,30	-	2 169,49	1 856,77	296 217,75	7 024,74	298 387,24	8 881,51
Lituania	252 282,27	57 560,03	-	-	-	-	-	-
Luxemburgo	186 576,14	159 682,65	-	-	-	-	-	-
Madagascar	4 338,98	3 713,55	-	-	-	-	-	-
Malasia	414 372,59	354 644,03	-	-	-	-	-	-
Malawi	2 169,49	3 624,58	-	-	-	-	-	-
Maldivas	2 169,49	1 856,77	-	-	-	-	-	-
Malí	2 225,21	1 856,77	-	-	-	-	-	-
Malta	36 881,33	31 565,18	-	-	-	-	-	-
Marruecos	91 118,58	-	-	77 984,55	-	-	-	77 984,55
Mauricio	23 864,39	20 424,53	-	-	-	-	-	-
Mauritania	-	-	2 169,49	1 856,77	3 530,62	3 535,62	5 700,11	5 392,39
México	-	2 524 320,00	4 920 403,32	4 211 165,70	262 473,86	4 267 586,82	5 182 877,18	8 478 752,52
Micronesia, Estados Federados de	2 169,49	1 636,81	-	1 856,77	-	3 038,65	-	4 895,42
Mónaco	6 508,47	5 570,33	-	-	-	-	-	-
Mongolia	1 856,77	-	312,72	1 856,77	-	-	312,72	1 856,77
Montenegro	-	2 298,72	2 169,49	-	441,33	-	2 610,82	-
Mozambique	2 169,49	1 856,77	-	-	-	-	-	-

Estados Miembros	Entradas: ¹		Contribuciones pendientes				Total de las cuotas pendientes	
	Importes recibidos en el año hasta la fecha ³		Relativas a las cuotas de 2008		Atrasos de 2007 y cuotas anteriores ²			
	USD	EUR	USD	EUR	USD	EUR	USD	EUR
Myanmar	17 653,10	16 066,05	10 847,45	9 283,88	-	1 691,52	10 847,45	10 975,40
Namibia	13 016,94	11 140,65	-	-	-	-	-	-
Nauru	-	-	2 169,49	1 856,77	14 173,14	7 024,74	16 342,63	8 881,51
Nepal	6 508,47	5 570,33	-	-	-	-	-	-
Nicaragua	-	-	4 338,98	3 713,55	1 765,31	5 859,93	6 104,29	9 573,48
Níger	2 169,49	4 348,83	-	-	1 765,31	-	1 765,31	-
Nigeria	75 908,33	76 051,62	104 135,52	89 125,20	-	56 335,21	104 135,52	145 460,41
Niue	2 169,49	1 856,77	-	-	-	-	-	-
Noruega	1 705 219,14	1 459 425,15	-	-	-	-	-	-
Nueva Zelandia	557 558,93	477 191,18	-	-	-	-	-	-
Omán	158 372,77	135 544,58	-	-	-	-	-	-
Países Bajos	4 082 980,18	3 494 450,55	-	-	-	-	-	-
Pakistán	127 737,50	-	262,41	109 549,73	-	-	262,41	109 549,73
Palau	-	-	2 169,49	1 856,77	6 318,64	7 024,74	8 488,13	8 881,51
Panamá	49 898,27	42 705,83	-	-	-	-	-	-
Papua Nueva Guinea	4 338,98	3 713,55	-	-	-	-	-	-
Paraguay	46 026,69	549,49	-	9 283,88	-	97 982,71	-	107 266,59
Perú	54 287,87	149 526,54	169 220,22	144 828,45	164 169,14	182 820,80	333 389,36	327 649,25
Polonia	1 093 422,96	935 814,60	-	-	-	-	-	-
Portugal	1 149 829,70	984 090,75	-	-	-	-	-	-
Qatar	186 576,14	159 682,65	-	-	-	-	-	-
Reino Unido	14 481 345,75	12 393 973,13	-	-	-	-	-	-
Rep. P.D. de Corea	15 186,43	-	-	12 997,43	-	-	-	12 997,43
República Árabe Siria	34 711,84	29 708,40	-	-	-	-	-	-
República Centroafricana	-	-	2 169,49	1 856,77	212 563,76	7 024,74	214 733,25	8 881,51
República Checa	611 796,18	523 610,55	-	-	-	-	-	-
República de Moldova	102 169,49	1 856,77	-	-	-	-	-	-
República Dem. del Congo	-	-	6 508,47	5 570,33	32 013,76	24 633,06	38 522,23	30 203,39
República Dem. Popular Lao	2 169,49	1 856,77	-	-	-	-	-	-
República Dominicana	52 067,76	-	52 067,76	44 562,60	96 946,95	207 915,28	149 014,71	252 477,88
República Unida de Tanzania	-	-	13 016,94	11 140,65	-	-	13 016,94	11 140,65
Rumania	151 864,30	129 974,25	-	-	-	-	-	-
Rwanda	2 169,49	1 856,77	-	-	-	-	-	-
Saint Kitts y Nevis	2 169,49	1 856,77	-	-	-	-	-	-
Samoa	2 169,49	1 856,77	-	-	-	-	-	-
San Marino	6 508,47	5 570,33	-	-	-	-	-	-
San Vicente y las Granadinas	-	-	2 169,49	1 856,77	-	-	2 169,49	1 856,77
Santa Lucía	2 169,49	2 715,35	-	-	-	-	-	-
Santo Tomé y Príncipe	-	-	2 169,49	1 856,77	272 082,76	7 024,74	274 252,25	8 881,51
Senegal	17 504,51	16 253,18	-	-	-	-	-	-

Estados Miembros	Entradas: ¹		Contribuciones pendientes				Total de las cuotas pendientes	
	Importes recibidos en el año hasta la fecha ³		Relativas a las cuotas de 2008		Atrasos de 2007 y cuotas anteriores ²			
	USD	EUR	USD	EUR	USD	EUR	USD	EUR
Serbia	45 559,29	38 992,28	-	-	-	-	-	-
Seychelles	36 776,82	8 804,23	-	-	-	-	-	-
Sierra Leona	-	-	2 169,49	1 856,77	94 873,09	7 024,74	97 042,58	8 881,51
Somalia	-	-	2 169,49	1 856,77	347 986,76	7 024,74	350 156,25	8 881,51
Sri Lanka	34 711,84	29 708,40	-	-	-	-	-	-
Sudáfrica	633 491,08	542 178,30	-	-	-	-	-	-
Sudán	44 939,86	67 891,97	-	-	-	-	-	-
Suecia	2 334 371,24	1 997 889,90	-	-	-	-	-	-
Suiza	2 651 116,78	2 268 979,05	-	-	-	-	-	-
Suriname	-	-	2 169,49	1 856,77	-	-	2 169,49	1 856,77
Swazilandia	-	-	4 338,98	3 713,55	-	-	4 338,98	3 713,55
Tailandia	405 694,63	347 216,93	-	-	-	-	-	-
Tayikistán	765,00	1 763,00	2 169,49	1 856,77	141 952,07	2 602,61	144 121,56	4 459,38
Timor-Leste	-	-	2 169,49	1 856,77	1 765,31	1 767,81	3 934,80	3 624,58
Togo	3 129,26	1 856,77	-	-	-	-	-	-
Tonga	2 169,49	1 856,77	-	-	-	-	-	-
Trinidad y Tabago	56 576,23	50 132,93	2 000,00	-	-	-	2 000,00	-
Túnez	67 254,19	57 560,41	-	620,63	-	-	-	620,63
Turkmenistán	-	-	13 016,94	11 140,65	444 413,90	28 180,28	457 430,84	39 320,93
Turquía	830 914,67	711 144,83	-	-	-	-	-	-
Tuvalu	2 169,49	4 953,93	-	-	-	-	-	-
Ucrania	97 627,05	83 554,88	-	-	-	-	-	-
Uganda	6 508,47	118,36	-	5 570,33	-	477,11	-	6 047,44
Uruguay	58 576,23	136 755,38	-	-	-	-	-	-
Uzbekistán	17 355,92	14 854,20	-	-	24 714,34	24 749,27	24 714,34	24 749,27
Vanuatu	-	-	2 169,49	1 856,77	-	-	2 169,49	1 856,77
Venezuela, República Bolivariana de	436 067,49	390 811,97	-	-	-	-	-	-
Viet Nam	52 067,76	34 800,00	52 067,76	44 562,60	-	-	-	-
Yemen	13 651,36	12 997,43	1 712,28	-	-	227,28	1 712,28	227,28
Yugoslavia	-	-	-	-	8 405 308,00	-	8 405 308,00	-
Zambia	-	-	2 169,49	1 856,77	-	-	2 169,49	1 856,77
Zimbabwe	17 355,92	14 854,20	-	-	-	-	-	-
Total	\$ 169 030 278,86	€ 139 616 808,18	\$ 65 778 840,66	€ 51 118 139,06	\$ 48 815 598,12	€ 27 784 942,19	\$ 114 594 438,78	€ 78 903 081,25

^{1/} De la cantidad recaudada en USD, 156 970 159,34 se aplica a las cuotas de 2008 y USD 12 060 119,52 a los atrasos. De la cantidad recaudada en EUR, 134 559 360,94 se aplica a las cuotas de 2008 y EUR 5 057 447,24 a los atrasos.

^{2/} Comprenden plazos correspondientes a atrasos pagaderos en 2008 por valor de USD 20 070,10 ^{3/} Comprende los anticipos arrastrados de años anteriores.

Pagos correspondientes a cuotas atrasadas aprobados por la Conferencia – Resumen

Estados Miembros	Entradas		Plazos				Total de las cuotas pendientes	
			Pagaderos en 2008	Pagaderos en 2008	Pagaderos en años sucesivos	Pagaderos en años sucesivos		
	USD	EUR	USD	EUR	USD	EUR	USD	EUR
Armenia	75 000,00				1 428 298,63		1 428 298,63	
Azerbaiyán	125 682,25				628 411,25		628 411,25	
Bolivia	-		20 070,10		20 070,17		40 140,27	
Burundi	30 256,11	2 341,58	-	-	60 512,22	4 683,16	60 512,22	4 683,16
Georgia	20 000,00		-		1 237 323,08		1 237 323,08	
Kazajstán	217 460,53		-		-		-	
Lituania	554 421,48		-		-		-	
Moldova	100 000,00		-		574 658,63		574 658,63	
Seychelles	14 608,45	701,31	-		102 259,15	4 909,17	102 259,15	4 909,17
Total	1 137 428,82	3 042,89	20 070,10	-	4 051 533,13	9 592,33	4 071 603,23	9 592,33

Apéndice C

Estados Miembros con atrasos de cuotas a 17 de noviembre de 2008

	Estados Miembros	Atrasos pendientes					Total de atrasos
		2007	2006	2005	2004	Anteriores	
1	Argentina		\$ 1 721 177,25 € 1 723 609,76	\$ 1 955 898,17 € 2 014 263,20	\$ 1 955 898,17 € 897 818,63	\$ 16 587 575,23	\$ 22 220 548,82 € 4 635 691,59
2	Iraq			\$ 6 610,79 € 238 410,89		\$ 5 469 519,54	\$ 5 476 130,33 € 476 821,78
3	México	\$ 262 473,86 € 3 395 953,41					\$ 262 473,86 € 4 267 586,82
4	Estados Unidos de América	\$ 3 117 297,00 € 11 624 113,00	€ 871 633,41 \$ 3 014 418,00	\$ 71 032,00	\$ 2 345,00	\$ 1 752 850,00	\$ 7 957 942,00 € 16 291 118,00
5	Yugoslavia		€ 4 667 005,00			\$ 8 405 308,00	\$ 8 405 308,00
	Atrasos superiores a 1 000 000 USD	\$ 3 379 770,86 € 15 020 066,41	\$ 4 735 595,25 € 7 262 248,17	\$ 2 033 540,96 € 2 252 674,09	\$ 1 958 243,17 € 1 136 229,52	\$ 32 215 252,77 € -	\$ 44 322 403,01 € 25 671 218,19
6	Antigua y Barbuda	\$ 5 295,93 € 5 303,42	\$ 5 295,93 € 5 303,42	\$ 3 404,95 € 3 506,55	\$ 3 404,95 € 3 506,55	\$ 301 023,03	\$ 318 424,79 € 17 619,94
7	Chile	€ 403 059,54	€ 158 362,01				\$ - € 561 421,55
8	Comoras	\$ 1 765,31 € 1 767,81	\$ 1 765,31 € 1 767,81	\$ 1 694,01 € 1 744,56	\$ 1 694,01 € 1 744,56	\$ 267 943,50	\$ 274 862,14 € 7 024,74
9	Costa Rica	\$ 54 724,61 € 54 801,96	\$ 37 886,45 € 54 801,96	€ 35 065,55	€ 35 065,55		\$ 92 611,06 € 179 735,02
10	Cuba	\$ 77 673,64 € 77 783,42	\$ 77 673,64 € 4 085,73				\$ 155 347,28 € 81 869,15
11	República Dominicana	\$ 63 551,16 € 63 640,98	\$ 63 640,98	\$ 33 395,79 € 40 316,66	€ 40 316,66		\$ 96 946,95 € 207 915,28
12	Irán, República Islámica del	\$ 282 449,60 € 282 848,60	\$ 667,43				\$ 283 117,03 € 282 848,60
13	Kirguistán	\$ 1 765,31 € 1 767,81	\$ 1 765,31 € 1 767,81	\$ 1 694,01 € 1 744,56	\$ 1 694,01 € 1 744,56	\$ 863 882,62	\$ 870 801,26 € 7 024,74
14	Liberia	€ 1 767,81	€ 1 767,81	€ 1 744,56	€ 1 744,56	\$ 296 217,75	\$ 296 217,75 € 7 024,74
15	Perú	\$ 164 169,14 € 166 173,67	€ 16 647,13				\$ 164 169,14 € 182 820,80
16	Santo Tomé y Príncipe	\$ 1 765,31 € 1 767,81	\$ 1 765,31 € 1 767,81	\$ 1 694,01 € 1 744,56	\$ 1 694,01 € 1 744,56	\$ 265 164,12	\$ 272 082,76 € 7 024,74
17	Somalia	\$ 1 765,31 € 1 767,81	\$ 1 765,31 € 1 767,81	\$ 1 694,01 € 1 744,56	\$ 1 694,01 € 1 744,56	\$ 341 068,12	\$ 347 986,76 € 7 024,74
18	Turkmenistán	\$ 8 826,55 € 8 839,03	\$ 8 826,55 € 8 839,03	\$ 5 098,95 € 5 251,11	\$ 5 098,95 € 5 251,11	\$ 416 562,90	\$ 444 413,90 € 28 180,28
	Atrasos de 250 000 USD a 1 000 000 USD	\$ 663 751,87 € 1 071 289,67	\$ 137 411,24 € 320 519,31	\$ 48 675,73 € 92 862,67	\$ 15 279,94 € 92 862,67	\$ 2 751 862,04 € -	\$ 3 616 980,82 € 1 577 534,32

	Estados Miembros	Atrasos pendientes					Total de atrasos
		2007	2006	2005	2004	Anteriores	
19	Bolivia	\$ 28 999,55		\$ 13 619,80			\$ 42 619,35
				\$ 1 060,96			€ 1 060,96
20	Cabo Verde	\$ 1 765,31					\$ 1 765,31
		€ 1 767,81					€ 1 767,81
21	República Centroafricana	\$ 1 765,31	\$ 1 765,31	\$ 1 694,01	\$ 1 694,01	\$ 205 645,12	\$ 212 563,76
		€ 1 767,81	€ 1 767,81	€ 1 744,56	€ 1 744,56		€ 7 024,74
22	Côte d'Ivoire						\$ -
		€ 17 678,05	€ 10 289,19				€ 27 967,24
23	República Democrática del Congo	\$ 5 295,93	\$ 5 295,93	\$ 6 809,90	\$ 6 809,90	\$ 7 802,10	\$ 32 013,76
		€ 5 303,42	€ 5 303,42	€ 7 013,11	€ 7 013,11		€ 24 633,06
24	Dominica						\$ -
		€ 1 767,81					€ 1 767,81
25	Guatemala	€ 4 273,06					\$ -
							€ 4 273,06
26	Guinea	€ 5 303,42	€ 5 152,55				\$ -
							€ 10 455,97
27	Guinea-Bissau	\$ 1 765,31	\$ 1 765,31	\$ 1 694,01	\$ 1 694,01	\$ 95 654,12	\$ 102 572,76
		€ 1 767,81	€ 1 767,81	€ 1 744,56	€ 1 744,56		€ 7 024,74
28	Haití						\$ -
		€ 5 303,42					€ 5 303,42
29	Kiribati	\$ 1 765,31	\$ 1 765,31				\$ 3 530,62
							€ -
30	Corea, República de						\$ -
		€ 65 148,50					€ 65 148,50
31	Líbano	\$ 44 132,75					\$ 44 132,75
		€ 44 195,13					€ 44 195,13
32	Jamahiriyá Árabe Libia	\$ 109 961,11					\$ 109 961,11
							€ -
33	Mauritania	\$ 1 765,31	\$ 1 765,31				\$ 3 530,62
		€ 1 767,81	€ 1 767,81				€ 3 535,62
34	Micronesia (Estados Federados de)						\$ -
		€ 1 767,81	€ 1 270,84				€ 3 038,65
35	Montenegro	\$ 441,33					\$ 441,33
							€ -
36	Myanmar						\$ -
		€ 1 612,00	€ 79,52				€ 1 691,52
37	Nauru	\$ 1 765,31	\$ 1 765,31	\$ 1 694,01	\$ 1 694,01	\$ 7 254,50	\$ 14 173,14
		€ 1 767,81	€ 1 767,81	€ 1 744,56	€ 1 744,56		€ 7 024,74
38	Nicaragua	\$ 1 765,31					\$ 1 765,31
		€ 1 767,81	€ 1 767,81	€ 1 744,56	€ 579,75		€ 5 859,93
39	Níger	\$ 1 765,31					\$ 1 765,31
							€ -
40	Nigeria						\$ -
			€ 56 335,21				€ 56 335,21
41	Palau	\$ 1 765,31	\$ 1 765,31	\$ 1 694,01	\$ 1 094,01		\$ 6 318,64
		€ 1 767,81	€ 1 767,81	€ 1 744,56	€ 1 744,56		€ 7 024,74

	Estados Miembros	Atrasos pendientes					Total de atrasos
		2007	2006	2005	2004	Anteriores	
42	Paraguay	€ 21 213,66	€ 21 213,66	€ 28 052,44	€ 27 502,95		\$ - € 97 982,71
43	Filipinas	€ 112 736,18					\$ - € 112 736,18
44	Sierra Leona	\$ 1 765,31	\$ 1 765,31	\$ 1 694,01	\$ 1 694,01	\$ 87 954,45	\$ 94 873,09
		€ 1 767,81	€ 1 767,81	€ 1 744,56	€ 1 744,56		€ 7 024,74
45	Islas Salomón			\$ 1 694,01	\$ 1 694,01	\$ 32 367,69	\$ 35 755,71
				€ 1 744,56	€ 1 744,56		€ 3 489,12
46	Tayikistán					\$ 141 952,07	\$ 141 952,07
47	Timor-Leste	€ 1 767,81	€ 834,80				€ 2 602,61
		\$ 1 765,31					\$ 1 765,31
48	Uganda	€ 1 767,81					€ 1 767,81
							\$ -
		€ 477,11					€ 477,11
49	Uzbekistán	\$ 24 714,34					\$ 24 714,34
		€ 24 749,27					€ 24 749,27
50	Yemen						\$ -
		€ 227,28					€ 227,28
	Atrasos inferiores a 250 000 USD	\$ 232 963,42	\$ 17 653,10	\$ 30 593,76	\$ 16 373,96	\$ 578 630,05	\$ 876 214,29
		€ 329 434,22	€ 112 853,86	€ 48 338,43	€ 45 563,17	€ -	€ 536 189,68
	Total de todos los Estados Miembros	\$ 4 276 486,15	\$ 4 890 659,59	\$ 2 112 810,45	\$ 1 989 897,07	\$ 35 545 744,86	\$ 48 815 598,12
		€ 16 420 790,30	€ 7 695 621,34	€ 2 393 875,19	€ 1 274 655,36	€ -	€ 27 784 942,19

Apéndice D**Atrasos abonados totalmente durante el año civil 2008, a 17 de noviembre de 2008**

N.º	Estados Miembros	Atrasos abonados en USD	Atrasos abonados en EUR
1	Andorra	\$ 2 206,64	€ 2 209,76
2	Armenia	\$ 75 000,00	€ -
3	Azerbaiyán	\$ 125 682,25	€ -
4	Benin	\$ -	€ 749,84
5	Burundi	\$ 30 256,11	€ 2 341,58
6	Gambia	\$ 71 150,02	€ 7 024,74
7	Georgia	\$ 20 000,00	€ -
8	Jordania	\$ -	€ 36 815,65
9	Kazajstán	\$ 217 460,52	€ -
10	Lituania	\$ 185 028,08	€ -
11	Malawi	\$ -	€ 1 767,81
12	Malí	\$ 55,72	€ -
13	Islas Marshall	\$ -	€ 1 806,15
14	República de Moldova	\$ 100 000,00	€ -
15	Santa Lucía	\$ -	€ 858,58
16	Arabia Saudita	\$ -	€ 42 224,60
17	Senegal	\$ 8 826,55	€ 8 826,08
18	Seychelles	\$ 32 437,84	€ 5 090,68
19	Sudán	\$ 23 244,96	€ 49 324,22
20	Togo	\$ 959,77	€ -
21	Túnez	\$ -	€ 621,01
22	Tuvalu	\$ -	€ 3 097,16
23	Uruguay	\$ -	€ 86 622,45
24	Venezuela, República Bolivariana de	\$ -	€ 17 600,19
Total de todos los Estados Miembros		\$ 892 308,46	€ 266 980,50

Apéndice E**Atrasos abonados en parte durante el año civil 2008 a 17 de noviembre de 2008**

N.º	Estados Miembros	Atrasos abonados en USD	Atrasos abonados en EUR	Saldo restante en USD	Saldo restante en EUR
1	Antigua y Barbuda	\$ 10 000,00	€ -	\$ 318 424,79	€ 17 619,94
2	Argentina	\$ 1 011 753,77	€ 1 116 444,57	\$ 22 220 548,82	€ 4 635 691,59
3	Bolivia	\$ 11 140,65	€ 13 016,94	\$ 42 619,35	€ 1 060,96
4	Chile	\$ 405 907,12	€ 244 697,53	\$ -	€ 561 421,55
5	Costa Rica	\$ 18 430,11	€ -	\$ 92 611,06	€ 179 735,02
6	Cuba	\$ -	€ 109 732,53	\$ 155 347,28	€ 81 869,15
7	República Dominicana	\$ 52 067,76	€ -	\$ 96 946,95	€ 207 915,28
8	Guatemala	\$ 7 748,02	€ 65 680,07	\$ -	€ 4 273,06
9	Iraq	\$ 28 244,96	€ 28 284,88	\$ 5 476 130,33	€ 476 821,78
10	Liberia	\$ 16 268,30	€ -	\$ 296 217,75	€ 7 024,74
11	México	\$ -	€ 2 524 320,00	\$ 262 473,86	€ 4 267 586,82
12	Micronesia, Estados Federados de	\$ -	€ 1 636,81	\$ -	€ 3 038,65
13	Montenegro	\$ -	€ 441,95	\$ 441,33	€ -
14	Myanmar	\$ 17 653,10	€ 16 066,05	\$ -	€ 1 691,52
15	Níger	\$ -	€ 2 492,06	\$ 1 765,31	€ -
16	Nigeria	\$ 75 908,33	€ 76 051,62	\$ -	€ 56 335,21
17	Paraguay	\$ 35 179,24	€ 549,49	\$ -	€ 97 982,71
18	Perú	\$ 54 287,87	€ 149 526,54	\$ 164 169,14	€ 182 820,80
19	Filipinas	\$ -	€ 436 108,72	\$ -	€ 112 736,18
20	Islas Salomón	\$ 3 530,62	€ 3 535,62	\$ 35 755,71	€ 3 489,12
21	Tayikistán	\$ 765,00	€ 1 763,00	\$ 141 952,07	€ 2 602,61
22	Uganda	\$ -	€ 118,36	\$ -	€ 477,11
23	Estados Unidos de América	\$ 9 418 749,00	€ -	\$ 7 957 942,00	€ 16 291 118,00
24	Yemen	\$ 177,21	€ -	\$ -	€ 227,28
Total de todos los Estados Miembros		\$ 11 167 811,06	€ 4 790 466,74	\$ 37 263 345,75	€ 27 193 539,08

Apéndice F

Estados Miembros que en 2008 no han efectuado ningún abono en pago de los atrasos pendientes, a 17 de noviembre de 2008

N.º	Estados Miembros	Atrasos pendientes					Total de atrasos
		2007	2006	2005	2004	Anteriores	
1	Cabo Verde	\$ 1 765,31					\$ 1 765,31
		€ 1 767,81					€ 1 767,81
2	República Centroafricana	\$ 1 765,31	\$ 1 765,31	\$ 1 694,01	\$ 1 694,01	\$ 205 645,12	\$ 212 563,76
		€ 1 767,81	€ 1 767,81	€ 1 744,56	€ 1 744,56		€ 7 024,74
3	Comoras	\$ 1 765,31	\$ 1 765,31	\$ 1 694,01	\$ 1 694,01	\$ 267 943,50	\$ 274 862,14
		€ 1 767,81	€ 1 767,81	€ 1 744,56	€ 1 744,56		€ 7 024,74
4	Côte d'Ivoire						\$ -
		€ 17 678,05	€ 10 289,19				€ 27 967,24
5	República Democrática del Congo	\$ 5 295,93	\$ 5 295,93	\$ 6 809,90	\$ 6 809,90	\$ 7 802,10	\$ 32 013,76
		€ 5 303,42	€ 5 303,42	€ 7 013,11	€ 7 013,11		€ 24 633,06
6	Dominica						\$ -
		€ 1 767,81					€ 1 767,81
7	Guinea						\$ -
		€ 5 303,42	€ 5 152,55				€ 10 455,97
8	Guinea-Bissau	\$ 1 765,31	\$ 1 765,31	\$ 1 694,01	\$ 1 694,01	\$ 95 654,12	\$ 102 572,76
		€ 1 767,81	€ 1 767,81	€ 1 744,56	€ 1 744,56		€ 7 024,74
9	Haití						\$ -
		€ 5 303,42					€ 5 303,42
10	Irán, República Islámica de	\$ 282 449,60	\$ 667,43				\$ 283 117,03
		€ 282 848,60					€ 282 848,60
11	Kiribati	\$ 1 765,31	\$ 1 765,31				\$ 3 530,62
							€ -
12	Corea, República de						\$ -
		€ 65 148,50					€ 65 148,50
13	Kirguistán	\$ 1 765,31	\$ 1 765,31	\$ 1 694,01	\$ 1 694,01	\$ 863 882,62	\$ 870 801,26
		€ 1 767,81	€ 1 767,81	€ 1 744,56	€ 1 744,56		€ 7 024,74
14	Líbano	\$ 44 132,75					\$ 44 132,75
		€ 44 195,13					€ 44 195,13
15	Jamahiriya Árabe Libia	\$ 109 961,11					\$ 109 961,11
							€ -
16	Mauritania	\$ 1 765,31	\$ 1 765,31				\$ 3 530,62
		€ 1 767,81	€ 1 767,81				€ 3 535,62
17	Nauru	\$ 1 765,31	\$ 1 765,31	\$ 1 694,01	\$ 1 694,01	€ 7 254,50	\$ 14 173,14
		€ 1 767,81	€ 1 767,81	€ 1 744,56	€ 1 744,56		€ 7 024,74
18	Nicaragua	\$ 1 765,31					\$ 1 765,31
		€ 1 767,81	€ 1 767,81	€ 1 744,56	€ 579,75		€ 5 859,93
19	Palau	\$ 1 765,31	\$ 1 765,31	\$ 1 694,01	\$ 1 094,01		\$ 6 318,64
		€ 1 767,81	€ 1 767,81	€ 1 744,56	€ 1 744,56		€ 7 024,74
20	Santo Tomé y Príncipe	\$ 1 765,31	\$ 1 765,31	\$ 1 694,01	\$ 1 694,01	\$ 265 164,12	\$ 272 082,76
		€ 1 767,81	€ 1 767,81	€ 1 744,56	€ 1 744,56		€ 7 024,74
21	Sierra Leona	\$ 1 765,31	\$ 1 765,31	\$ 1 694,01	\$ 1 694,01	\$ 87 954,45	\$ 94 873,09
		€ 1 767,81	€ 1 767,81	€ 1 744,56	€ 1 744,56		€ 7 024,74
22	Somalia	\$ 1 765,31	\$ 1 765,31	\$ 1 694,01	\$ 1 694,01	\$ 341 068,12	\$ 347 986,76
		€ 1 767,81	€ 1 767,81	€ 1 744,56	€ 1 744,56		€ 7 024,74
23	Timor-Leste	\$ 1 765,31					\$ 1 765,31
		€ 1 767,81					€ 1 767,81
24	Turkmenistán	\$ 8 826,55	\$ 8 826,55	5 098,95	\$ 5 098,95	\$ 416 562,90	\$ 444 413,90
		€ 8 839,03	€ 8 839,03	€ 5 251,11	€ 5 251,11		€ 28 180,28
25	Uzbekistán	\$ 24 714,34					\$ 24 714,34
		€ 24 749,27					€ 24 749,27
26	Yugoslavia					\$ 8 405 308,00	\$ 8 405 308,00
Total de todos los Estados Miembros		\$ 500 094,62	\$ 34 208,32	\$ 27 154,94	\$ 26 554,94	\$ 10 964 239,55	\$ 11 552 252,37
		€ 484 118,18	€ 49 030,10	€ 29 709,82	€ 28 545,01	€ -	€ 591 403,11

Apéndice G

Estados Miembros con posibles problemas de derechos de voto a 17 de noviembre de 2008

Estados Miembros		Cuantía de los atrasos en USD	Cuantía de los atrasos en EUR	Atrasos en EUR convertidos en USD al tipo presupuestario	Cuantía consolidada de los atrasos expresada en USD	Contribuciones adeudadas de los dos años precedentes	Contribuciones adeudadas de los dos años precedentes	Cuotas en EUR convertidas en USD al tipo presupuestario	Cuantía consolidada de las contribuciones adeudadas de los dos	Pago mínimo necesario para asegurarse el derecho
1	Antigua y Barbuda	\$ 318 424,79	€ 17 619,94	\$ 20 967,73	\$ 339 392,52	\$ 10 591,86	€ 10 606,83	\$ 12 622,13	\$ 23 213,99	\$ 316 179,53
2	Argentina	\$ 22 220 548,82	€ 4 635 691,59	\$ 5 516 472,99	\$ 27 737 021,81	\$ 3 442 354,50	€ 3 447 219,75	\$ 4 102 191,50	\$ 7 544 546,00	\$ 20 192 476,81
3	Comoras	\$ 274 862,14	€ 7 024,74	\$ 8 359,44	\$ 283 221,58	\$ 3 530,62	€ 3 535,61	\$ 4 207,38	\$ 7 738,00	\$ 275 484,58
4	Costa Rica	\$ 94 530,75	€ 179 735,02	\$ 213 884,67	\$ 308 415,42	\$ 109 449,22	€ 109 603,91	\$ 130 428,65	\$ 239 877,87	\$ 68 538,55
5	Guinea-Bissau	\$ 102 572,76	€ 7 024,74	\$ 8 359,44	\$ 110 932,20	\$ 3 530,62	€ 3 535,61	\$ 4 207,38	\$ 7 738,00	\$ 103 195,20
6	Iraq	\$ 5 476 130,33	€ 476 821,78	\$ 567 417,92	\$ 6 043 548,25	\$ 56 489,92	€ 56 569,76	\$ 67 318,01	\$ 123 807,93	\$ 5 919 741,31
7	Islas Salomón	\$ 35 755,71	€ 3 489,12	\$ 4 152,05	\$ 39 907,76	\$ 3 530,62	€ 3 535,61	\$ 4 207,38	\$ 7 738,00	\$ 32 170,77
8	Kirguistán	\$ 870 801,26	€ 7 024,74	\$ 8 359,44	\$ 879 160,70	\$ 3 530,62	€ 3 535,61	\$ 4 207,38	\$ 7 738,00	\$ 871 423,70
9	Liberia	\$ 296 217,75	€ 7 024,74	\$ 8 359,44	\$ 304 577,19	\$ 3 530,62	€ 3 535,61	\$ 4 207,38	\$ 7 738,00	\$ 296 840,19
10	Mauritania	\$ 3 530,62	€ 3 535,62	\$ 4 207,39	\$ 7 738,01	\$ 3 530,62	€ 3 535,61	\$ 4 207,38	\$ 7 738,00	\$ 1,01
11	Nauru	\$ 14 173,14	€ 7 024,74	\$ 8 359,44	\$ 22 532,58	\$ 3 530,62	€ 3 535,61	\$ 4 207,38	\$ 7 738,00	\$ 14 795,58
12	Nicaragua	\$ 1 765,31	€ 5 859,93	\$ 6 973,32	\$ 8 738,63	\$ 3 530,62	€ 3 535,61	\$ 4 207,38	\$ 7 738,00	\$ 1 001,63
13	Palau	\$ 6 318,64	€ 7 024,74	\$ 8 359,44	\$ 14 678,08	\$ 3 530,62	€ 3 535,61	\$ 4 207,38	\$ 7 738,00	\$ 6 941,08
14	Paraguay	\$ -	€ 97 982,71	\$ 116 599,42	\$ 116 599,42	\$ 42 367,44	€ 42 427,32	\$ 50 488,51	\$ 92 855,95	\$ 23 744,47
15	Rep. Dem. del Congo	\$ 32 013,76	€ 24 633,06	\$ 29 313,34	\$ 61 327,10	\$ 10 591,86	€ 10 606,83	\$ 12 622,13	\$ 23 213,99	\$ 38 114,11
16	República Centroafricana	\$ 212 563,76	€ 7 024,74	\$ 8 359,44	\$ 220 923,20	\$ 3 530,62	€ 3 535,61	\$ 4 207,38	\$ 7 738,00	\$ 213 186,20
17	República Dominicana	\$ 96 946,95	€ 207 915,28	\$ 247 419,18	\$ 344 366,13	\$ 127 102,32	€ 127 281,96	\$ 151 465,53	\$ 278 567,85	\$ 65 799,28
18	Santo Tomé Príncipe	\$ 272 082,76	€ 7 024,74	\$ 8 359,44	\$ 280 442,20	\$ 3 530,62	€ 3 535,61	\$ 4 207,38	\$ 7 738,00	\$ 272 705,20
19	Sierra Leona	\$ 94 873,09	€ 7 024,74	\$ 8 359,44	\$ 103 232,53	\$ 3 530,62	€ 3 535,61	\$ 4 207,38	\$ 7 738,00	\$ 95 495,53
20	Somalia	\$ 347 986,76	€ 7 024,74	\$ 8 359,44	\$ 356 346,20	\$ 3 530,62	€ 3 535,61	\$ 4 207,38	\$ 7 738,00	\$ 348 609,20
21	Tayikistán	\$ 141 952,07	€ 2 602,61	\$ 3 097,11	\$ 145 049,18	\$ 3 530,62	€ 3 535,61	\$ 4 207,38	\$ 7 738,00	\$ 137 312,18
22	Turkmenistán	\$ 444 413,90	€ 28 180,28	\$ 33 534,53	\$ 477 948,43	\$ 17 653,10	€ 17 678,05	\$ 21 036,88	\$ 38 689,98	\$ 439 259,45
		\$ 31 358 465,07	€ 5 754 314,34	\$ 6 847 634,06	\$ 38 206 099,13	\$ 3 866 028,90	€ 3 871 492,95	\$ 4 607 076,61	\$ 8 473 105,51	\$ 29 733 015,62

Apéndice H

Pautas en los pagos de los 15 principales contribuyentes (que representan aproximadamente el 84,65 % de las cuotas asignadas)
Cuotas corrientes recibidas/impagadas, 2001-2008 (millones de USD y EUR)

Tipo	Año	Cuota	Ene.	Feb.	Mar.	Abr.	Mayo	Jun.	Jul.	Ago.	Sep.	Oct.	Nov.	Dic.	Cuotas impagadas al final del
Estados Unidos de América	22,000%	2008 EUR	40,85												
		2008 USD	53,53												
	22,000%	2007 EUR	38,89											27,27	11,62
		2007 USD	41,79											29,25	12,54
	22,000%	2006 EUR	38,89										15,72	16,57	6,60
		2006 USD	41,79											22,00	19,79
	22,000%	2005 EUR	38,38										16,46	21,92	-
		2005 USD	38,67												38,67
	22,000%	2004 EUR	38,38										7,90	30,48	-
		2004 USD	38,67										9,09	12,32	17,26
	22,000%	2003	72,46									17,87	40,09		14,50
	22,000%	2002	72,46									65,21			7,25
	22,000%	2001	72,74									65,46		7,28	-
Japón	16,706%	2008 EUR	31,02							31,02					
		2008 USD	36,24							36,24					
	19,858%	2007 EUR	35,10						17,53				17,53		-
		2007 USD	35,06						17,55				17,55		-
	19,858%	2006 EUR	35,10										17,55	17,55	-
		2006 USD	35,06										17,53	17,53	-
	19,611%	2005 EUR	34,21									17,11			17,10
		2005 USD	33,22									16,61			16,61
	19,611%	2004 EUR	34,21									34,21			-
		2004 USD	33,22									33,22			-
	19,625%	2003	63,30											63,30	-
	19,780%	2002	63,80			43,39		20,41							-
	19,749%	2001	63,50			36,11								27,39	-
Alemania	8,619%	2008 EUR	16,00						16,00						
		2008 USD	18,70	18,70											
	8,835%	2007 EUR	15,62							15,62					-
		2007 USD	15,60		15,60										-
	8,835%	2006 EUR	15,62										15,62		-
		2006 USD	15,60	15,60											-
	9,817%	2005 EUR	17,13					17,13							-
		2005 USD	16,63	16,63											-
	9,817%	2004 EUR	17,13						17,13						-
		2004 USD	16,63	16,63											-
	9,824%	2003	31,68		15,84			7,92	7,92						-
	9,901%	2002	31,93		15,97				13,00			2,95	0,01		-
	9,885%	2001	31,79		15,93				15,86						-

	Tipo	Año	Cuota	Ene.	Feb.	Mar.	Abr.	Mayo	Jun.	Jul.	Ago.	Sep.	Oct.	Nov.	Dic.	Cuotas impagadas al final del
Reino Unido	6,675%	2008 EUR	12,39					12,39								-
		2008 USD	14,48		2,34			12,14								-
	6,250%	2007 EUR	11,05					11,05								-
		2007 USD	11,03		0,97			10,06								-
	6,250%	2006 EUR	11,05												11,05	-
		2006 USD	11,03												11,03	-
	5,563%	2005 EUR	9,70					9,70								-
		2005 USD	9,43		5,03			4,40								-
	5,563%	2004 EUR	9,70						9,70							-
		2004 USD	9,43	2,38					7,05							-
	5,567%	2003	17,96							17,96						-
	5,611%	2002	18,10							18,10						-
	5,602%	2001	18,01				18,01									-
Francia	6,332%	2008 EUR	11,76		11,76											-
		2008 USD	13,74		13,74											-
	6,151%	2007 EUR	10,87			10,87										-
		2007 USD	10,86			10,86										-
	6,151%	2006 EUR	10,87		10,87											-
		2006 USD	10,86			10,86										-
	6,498%	2005 EUR	11,34	11,34												-
		2005 USD	11,01	11,01												-
	6,498%	2004 EUR	11,34		11,34											-
		2004 USD	11,01		11,01											-
	6,502%	2003	20,97							20,97						-
	6,553%	2002	21,14					21,14								-
	6,543%	2001	21,04				21,04									-
Italia	5,104%	2008 EUR	9,48			9,48										-
		2008 USD	11,07			11,07										-
	4,983%	2007 EUR	8,81						8,81							-
		2007 USD	8,80						8,80							-
	4,983%	2006 EUR	8,81		8,81											-
		2006 USD	8,80			8,80										-
	5,089%	2005 EUR	8,88				8,88									-
		2005 USD	8,62				8,62									-
	5,089%	2004 EUR	8,88						8,88							-
		2004 USD	8,62						8,62							-
	5,093%	2003	16,43	0,40			15,05				0,98					-
	5,133%	2002	16,56							15,76		0,80				-
	5,125%	2001	16,48						16,22			0,26				-

[illegible]

[illegible]

	Tipo	Año	Cuota	Ene.	Feb.	Mar.	Abr.	Mayo	Jun.	Jul.	Ago.	Sep.	Oct.	Nov.	Dic.	Cuotas impagadas al final del
Australia	1,796%	2008 EUR	3,33									3,33				
		2008 USD	3,90								3,90					
	1,624%	2007 EUR	2,87								2,87					-
		2007 USD	2,87								2,87					-
	1,624%	2006 EUR	2,87								2,87					-
		2006 USD	2,87							2,87						-
	1,635%	2005 EUR	2,85								2,85					-
		2005 USD	2,77								2,77					-
	1,635%	2004 EUR	2,85									2,85				-
		2004 USD	2,77									2,77				-
	1,636%	2003	5,28								5,28					-
	1,649%	2002	5,32							5,32						-
	1,646%	2001	5,29								5,29					-
Suiza	1,222%	2008 EUR	2,27		2,14						0,13					
		2008 USD	2,65		2,24							0,41				
	1,221%	2007 EUR	2,16		2,16											-
		2007 USD	2,16		2,16											-
	1,221%	2006 EUR	2,16			2,16										-
		2006 USD	2,16			2,16										-
	1,280%	2005 EUR	2,23			2,23										-
		2005 USD	2,17			2,17										-
	1,280%	2004 EUR	2,23		2,23											-
		2004 USD	2,17	0,01	2,16											-
	1,281%	2003	4,13	0,01	4,12											-
	1,281%	2002	4,13		4,13											-
	1,282%	2001	4,12	0,04			4,08									-
Federación de Rusia	1,206%	2008 EUR	2,24		2,24											-
		2008 USD	2,62		2,62											-
	1,106%	2007 EUR	1,96			1,96										-
		2007 USD	1,95			1,95										-
	1,106%	2006 EUR	1,47								1,47					-
		2006 USD	1,46								1,46					-

Apéndice I



Contribuciones al Programa Ordinario Mayores 25 contribuyentes - Situación a: 17 de noviembre de 2008

Estados Miembros	Cuota de contribución	Cantidades recibidas hasta la fecha (*)		Contribuciones pendientes					
				Correspondientes a cuotas de 2008		Atrasos de 2007 y años anteriores		Total	
		USD	EUR	USD	EUR	USD	EUR	USD	EUR
1 Alemania	8,619%	18 698 834,31	16 003 543,73	-	-	-	-	-	-
2 Arabia Saudita	0,752%	959 401,45	1 438 519,40	672 055,03	-	-	-	672 055,03	-
3 Australia	1,796%	3 896 404,04	3 334 767,90	-	-	-	-	-	-
4 Austria	0,891%	1 933 015,59	1 654 386,53	-	-	-	-	-	-
5 Bélgica	1,108%	2 403 794,92	2 057 306,70	-	-	-	-	-	-
6 Brasil	0,880%	1 909 151,20	1 633 962,00	-	-	-	-	-	-
7 Canadá	2,992%	6 491 114,08	5 555 470,80	-	-	-	-	-	-
8 China	2,680%	5 814 233,20	4 976 157,00	-	-	-	-	-	-
9 Dinamarca	0,743%	1 611 931,07	1 379 583,83	-	-	-	-	-	-
10 España	2,983%	6 471 588,67	5 538 759,83	-	-	-	-	-	-
11 Estados Unidos de América	22,000%	9 418 749,00	-	53 528 780,00	40 849 050,00	7 957 942,00	16 291 118,00	61 486 722,00	57 140 168,00
12 Federación de Rusia	1,206%	2 616 404,94	2 239 270,65	-	-	-	-	-	-
13 Finlandia	0,567%	1 230 100,83	1 052 791,43	-	-	-	-	-	-
14 Francia	6,332%	13 737 210,68	11 757 099,30	-	-	-	-	-	-
15 Grecia	0,599%	1 299 524,51	1 112 208,23	-	-	-	-	-	-
16 Italia	5,104%	11 073 076,96	9 476 979,60	-	-	-	-	-	-
17 Japón	16,706%	36 243 499,94	31 019 283,15	-	-	-	-	-	-
18 México	2,268%	-	2 524 320,00	4 920 403,32	4 211 165,70	262 473,86	4 267 586,82	5 182 877,18	8 478 752,52
19 Noruega	0,786%	1 705 219,14	1 459 425,15	-	-	-	-	-	-
20 Países Bajos	1,882%	4 082 980,18	3 494 450,55	-	-	-	-	-	-
21 Portugal	0,530%	1 149 829,70	984 090,75	-	-	-	-	-	-
22 Reino Unido	6,675%	14 481 345,75	12 393 973,13	-	-	-	-	-	-
23 República de Corea	2,184%	-	-	4 738 166,16	4 055 196,60	-	65 148,50	4 738 166,16	4 120 345,10
24 Suecia	1,076%	2 334 371,24	1 997 889,90	-	-	-	-	-	-
25 Suiza	1,222%	2 651 116,78	2 268 979,05	-	-	-	-	-	-
Total de los 25 mayores contribuyentes	92,581%	152 212 898,18	125 353 218,61	63 859 404,51	49 115 412,30	8 220 415,86	20 623 853,32	72 079 820,37	69 739 265,62
Todos los otros Estados Miembros	7,419%	16 817 380,68	14 263 589,57	1 919 436,15	2 002 726,76	40 595 182,26	7 161 088,87	42 514 618,41	9 163 815,63
Total	100,000%	169 030 278,86	139 616 808,18	65 778 840,66	51 118 139,06	48 815 598,12	27 784 942,19	114 594 438,78	78 903 081,25

(*) Incluye anticipos de 2007